

Fördelning ålder 1a betäckning







I WinPig finns en standardanalys av ålder vid 1: a betäckning under menyvalet Analyser suggor – Effektanalys – PigVision – Gyltor men vi rekommenderar att du istället hämtar layouten här:

<https://www.gardochdjurhalsan.se/winpig/winpig-sugg/analyser/fordelningskurvor/alder-1a-bet/>


Efter import hittar du analysen under **Analyser suggor – Effektanalys – Fördelning: Ålder 1a bet**


Välj vilken period du vill se och klicka sedan på Beräkna. Expandera en kolumn genom att klicka på det lilla plustecknet (markerat med rött på bilden nedan), du kan då se vilka suggor som är betäckta vid en viss ålder.


Effektanalys: Fördelning: Ålder 1a bet


Layout **Fördelning: Ålder 1a**   Utskrift Layout    


Beräkna


Period 

Ingen 

Start datum
2022-08-01 

Till datum
2023-08-22 

Beräkning kullar
Hela kullar, delad bet 

Händelse i perioden
Första bet 

Gruppera efter
Bet i samma kullnr
Ålder vid första betäckning

Flytta upp Alternativ

Flytta ner Ändra

Begränsningar
Kullnr: 0-1

Ändra

Öppen	1	2	3	4	5	6	7
Gruppera efter							
Bet i samma kullnr	1						2
Ålder vid första betäckning		<=239	<=269	<=299	<=329		
Djur							
Djurnr							
REPRODUKTION							
Betäckningar	27	19	3	4	1	1	28
Andel av betäckningarna	96,4						3,6
Grisningsprocent	75,0	75,0	33,3	100,0	100,0	100,0	75,9
KULLRESULTAT - GRISNING							
Grisningar	21	15	1	4	1	1	22
Lev fö /kull	16,0	16,3	15,0	15,8	14,0	18,0	16,1
Dödfödda /kull	1,3	1,3	1,0	1,3	2,0	2,0	1,4
KULLRESULTAT - AVVÄNJNING							
Avvänjningar	16	10	1	4	1	1	17
Avvanda /kull	13,0	13,1	14,0	13,0	11,0	14,0	13,1
Avvanda /avv	13,0	13,1	14,0	13,0	11,0	14,0	13,1
Dödlighetsprocent före avv	17,79	18,63	6,67	17,46	21,43	22,22	18,08
PRODUKTION							
Dr.dagar /kull	114,9	114,8	115,0	115,0	115,0	113,0	114,8
Digivningstid /kull	38,6	38,1	46,0	36,5	45,0	27,0	37,9

Det är enkelt att ändra grupperingen, kanske vill du ha färre grupper eller andra gränser. Gör så här:

- Markera "Ålder vid första betäckning" i rutan under "Gruppera efter".
- Klicka på Alternativ.
- Ett fönster öppnas med gällande gränser, ändra till den indelning du vill ha.

Observera att om besättningen köper i dräktiga gyltor kommer analysen inte att fungera.